

# Anlieferung von Lieferantendokumenten über MANgo

SupplierDocPortal  
EDU/478\_200\_01

# Training: SupplierDocPortal - MANgo

## Übersicht

- 1 MANGO**
- 2 Login**
- 3 Voraussetzungen**
- 4 Benutzeroberfläche  
(Dokumenteneinreichung)**
- 5 Dokumenteneinreichung**
- 6 Hinzufügen oder Ändern einer Chargen-Nummer  
(nur Zeugnisse)**
- 7 Nachrichten (Upload-Historie und Rückweisungen)**

# 1 MANGO

# Training: SupplierDocPortal - MANgo

## 1. MANgo

### Über MANGO

**MANGO ist eine flexible Plattform für die Lieferantenkommunikation. In Kombination mit SAP wird MANGO jegliche Interaktion zwischen MAN ES und unseren Lieferanten abdecken. Das System ist webbasiert und bietet sowohl für MAN Mitarbeiter als auch für Lieferanten angepasste Benutzeroberflächen.**

#### **Ziele von MANGO:**

- **Transparenz bzgl. Lieferantenkommunikation**
- **Sichere Datenübertragung von und zu unseren Lieferanten**
- **Bessere Strukturierung interner Prozesse zwischen den Bereichen**
- **Schnelles und unkompliziertes Einreichen von Dokumente, wie Zertifikaten, Betriebsanleitungen, ENG-Dokumente und Ersatzteilangebote**
- **Einfache Möglichkeit zur Korrektur von Dokumente**
- **Ändern und Hinzufügen von Chargen mit wenigen Klicks**
- **Überblick über alle offenen und bereits eingereichten Dokumente**
- **Einsicht in den aktuellen Bearbeitung-Status**

# 2 Login

# Training: SupplierDocPortal - MANgo

## 2. Login

Externe Nutzer können sich in MANGO über folgende URL einloggen:

<https://mango.md-cloud.biz/>

1) Klick auf Login für registrierte Benutzer

2) Wählen Sie „Customer or other business partner” aus

3) Geben Sie Ihre Emailadresse und Ihr NEXUS / MANGO Passwort ein:

The screenshot shows the login process in the MANGO portal. It starts with a 'Login' section containing a blue button labeled '→ Login für registrierte Benutzer'. An arrow points down to a selection screen with a blue icon of a person and the text 'Customer or other business partner'. Another arrow points down to a welcome message: 'Welcome to Nexus. As a registered customer or other business partner with MAN Energy Solutions, Nexus gives you access to information and personal service.' Below this is a sign-in instruction: 'Sign in with your email or user ID and your password'. At the bottom are two input fields: 'E-Mail' and 'Kennwort' (password), with a toggle icon for password visibility.

Login

Wenn Sie schon einen Account für MANGO haben können Sie sich mit dem Button unten direkt anmelden. Die Anmeldung erfolgt automatisch über den **NEXUS SSO**.

→ Login für registrierte Benutzer

Customer or other business partner

Welcome to Nexus. As a registered customer or other business partner with MAN Energy Solutions, Nexus gives you access to information and personal service.

Sign in with your email or user ID and your password

E-Mail

Kennwort

# **3 Voraussetzungen**

# Training: SupplierDocPortal - MANgo

## 3. Voraussetzungen

### **Betriebsanleitungen, Ersatzteilangebote und ENG-Dokumente:**

- Es können nur Dokumente hochgeladen werden, die auf dem Portal bei der jeweiligen Bestellposition angezeigt werden.
- Sollten weitere Dokumente hochgeladen werden oder fehlen Dokumente in dieser Liste, ist der jeweilige dokumentenverantwortliche bei MAN ES zu kontaktieren.

### **Zeugnisse:**

- Derzeit können nur Zeugnisse online geliefert werden, bei denen in der Bestellposition eine ZGN Nummer angezeigt wird.
- Zeugnisanforderungen zu denen kein Datensatz bzw. ZGN Nummer existiert, müssen unter Angabe der Bestellnummer, Position und Zeugnistyp an die E-Mail Adresse [quality.inspection@man.eu](mailto:quality.inspection@man.eu) gesendet werden.



# **4 Benutzeroberfläche (Dokumenteneinreichung)**

# Training: SupplierDocPortal - MANgo

## 4. Benutzeroberfläche (Dokumenteneinreichung)

The screenshot shows the SupplierDocPortal interface. On the left is a dark sidebar with the MANGO logo and navigation icons for 'Anfragen' and 'Bestellungen' (highlighted with a red box and labeled 'Anzeigen der Bestellungen'). The main area is titled 'Bestellungen' with the subtitle 'Dokumentenverwaltung für Bestellungen'. At the top right is a search bar labeled 'Suchfunktion' with a 'Filter...' input and a dropdown showing '10'. Below this is a table of orders. The first two rows are expanded, showing details like 'Position', 'Material number', and 'Engineeringdokumente gemäß Spezifikation'. To the right of the table are icons for 'Upload', 'Download', and 'Nachrichten' (highlighted with an arrow and labeled 'Upload (siehe nächste Folie)'). At the bottom right, a legend explains these icons: 'Button für: → Upload → Download → Nachrichten (Rückweisungen)'. The bottom of the screen has a footer with 'MAN Energy Solutions', 'Internal | ESE – Training: SupplierDocPortal EDU\_478\_200 – ©2021', the date '12.01.2023', and the page number '10'.

Bestellungen

Dokumentenverwaltung für Bestellungen

Suchfunktion

Filter... 10

Anzeigen der Bestellungen

Bestellungen

Upload (siehe nächste Folie)

Übersicht der Bestellung

→ Durch aufklappen der Bestellung werden die Unterpositionen angezeigt

Aktionsleiste

Button für:  
→ Upload  
→ Download  
→ Nachrichten (Rückweisungen)

# Training: SupplierDocPortal - MANgo

## 4. Benutzeroberfläche (Dokumenteneinreichung)

MANGO

Anfragen

Bestellungen

Lieferanten

Statistics

Hilfe

Profil

CustDoc Upload Wizard

Bestellnummer 

Order 8000008

Bitte verwenden sie die Schaltfläche unten um Dateien per Drag and Drop oder durch Auswahl hinzuzufügen. Informationen wie Bestellnummer, Position, etc. werden automatisch ausgewertet, wenn die Dateinamen unserer Namenskonvention entsprechen.

Andernfalls geben sie bitte die erforderlichen Daten ein. Falls sie mehr Information über die Funktionsweise und Namenskonventionen benötigen, besuchen sie bitte unsere Hilfeseiten.

Drop your files here or click to upload

Type	Number	Position	Document	Batch	Probe	Files	Status	V
ZGN	10003377305 / 000	00050 coupling core machine 11594550	Inspection certificate -3.1 / EN 10204	Batch 12345	Probe 567	<div><div></div><div></div></div> <div>Waiting for files...</div>	DIS Delivered (ZE)	03
ZGN	10003377303 / 000	00050 coupling core machine 11594550	Declaration of compliance - 2.1/EN10204	Batch 0000	Probe optional	<div><div></div><div></div></div> <div>Waiting for files...</div>	DIS Delivered (ZE)	01
ZGN	10003377304 / 000	00050 coupling core machine 11594550	Messprotokol Grundrahmen	Batch optional	Probe optional	<div><div></div><div></div></div> <div>Waiting for files...</div>	DIS Delivered (ZE)	01
ZGN	10003377303 / 001	00050 coupling core machine 11594550	Declaration of compliance - 2.1/EN10204	Batch 3456	Probe optional	<div><div></div><div></div></div> <div>Waiting for files...</div>	DIS to Deliver (IE)	00
MAN	10003377297 / 000	00051 coupling core machine 11594550	BA_ Kupplung Kernmaschine _in EN			<div><div></div><div></div></div> <div>Waiting for files...</div>	DIS to Deliver (IE)	04

Auswahl der Dokumente für den Upload

Dokumenten-Typ\*1

Bestellposition,  
Materialbezeichnung  
und Materialnummer

Dokumentennummer  
und Teildokument

Dokumentenbezeichnung

Chargen und Proben  
(nur für Zeugnisse)

Schaltfläche, um die  
ausgewählten Dokumente,  
zuzuweisen.

Dokumenten-  
status

Dokumenten-  
version

\*1: **Dokumententypen**  
ZGN: Zeugnisse  
MAN: Betriebsanleitungen  
SAL: Ersatzteilangebote  
Andere: ENG-Dokumente

# **5 Dokumenteneinreichung**







# Training: SupplierDocPortal - MANgo

## 5. Dokumenteneinreichung

### 1. Upload-Fenster öffnen

**Bestellungen**  
Dokumentenverwaltung für Bestellungen

Filter... 10

	Datum	Bestellung	Position	Lieferant	
>	030 22.03.2022	8000008	21	0002118724 Lieferant A	 
>	030 15.03.2022	8000006	5	0002121502 Lieferant A	 
<b>Position Material number</b>					
		00010	11595311	Schmierölkühler	
		00011	200432493	Betriebsanleitung DE Deutsch	
		00012	200433049	Engineeringdokumente gemäß Spezifikation	
		00013	200433050	Ersatzteilangebot	
>	030 15.03.2022	8000005	3	0002118724 Lieferant A	 

Klick auf Upload-Button an der Bestellung → Upload-Fenster wird geöffnet

→ Für eine schnellere Suche nach der Bestellung, kann die Suchfunktion verwendet werden

# Training: SupplierDocPortal - MANgo

## 5. Dokumenteneinreichung

### 2. Auswahl der hochzuladenden Dokumente

MANGO

Anfragen

Bestellungen

Lieferanten

Statistics

### CustDoc Upload Wizard

Order 8000008

Bitte verwenden sie die Schaltfläche unten um Dateien per Drag and Drop oder durch Auswahl hinzuzufügen. Informationen wie Bestellnummer, Position, etc. werden automatisch ausgewertet, wenn die Dateinamen unserer Namenskonvention entsprechen.

Andernfalls geben sie bitte die erforderlichen Daten ein. Falls sie mehr Information über die Funktionsweise und Namenskonventionen benötigen, besuchen sie bitte unsere Hilfeseiten.

5 files selected. Click here to change selection.

Type	Number	Position	Document	Batch	Probe	Files	Status	V
ZGN	10003377305 / 000	00050 coupling core machine 11594550	Inspection certificate -3.1 / EN 10204	Batch 12345	Probe 567	<div>Select file</div>	DIS Delivered (ZE)	03
ZGN	10003377303 / 000	00050 coupling core machine 11594550	Declaration of compliance - 2.1/EN10204	Batch 0000	Probe optional	<div>DIR_MAN_10003373327_000_Q3A - Kopie.pdf</div> <div>DIR_MAN_10003373327_001_Q3A - Kopie - Kopie.pdf</div> <div>DIR_MAN_10003373800_000_Q3A - Kopie - Kopie - Kopie.pdf</div>		01
ZGN	10003377304 / 000	00050 coupling core machine	Messprotokol Grundrahmen	Batch optional	Probe optional			01

Zwei Möglichkeiten stehen zur Verfügung

#### 1. Dokument von einem Laufwerk hochzuladen

→ Doch Klick in den Bereich öffnet sich ein Fenster, in dem die Dokumente ausgewählt werden können

#### 2. Auswahl per Drag-and-Drop

→ Dokument in das Fenster ziehen

Es ist möglich, dass mehrere Dokumente ausgewählt werden. Sind Dokumente ausgewählt, müssen diese erst zugeordnet und hochgeladen werden, bevor neue Dokumente ausgewählt werden

# Training: SupplierDocPortal - MANgo

## 5. Dokumenteneinreichung

### 3. Zuordnung der Dokumente zu den Positionen

MANGO

Anfragen

Bestellungen

Lieferanten

Statistics

Hilfe

Profil

### CustDoc Upload Wizard

Order 8000008

Bitte verwenden sie die Schaltfläche unten um Dateien per Drag and Drop oder durch Auswahl hinzuzufügen. Informationen wie Bestellnummer, Position, etc. werden automatisch ausgewertet, wenn die Dateinamen unserer Namenskonvention entsprechen.

Andernfalls geben sie bitte die erforderlichen Daten ein. Falls sie mehr Information über die Funktionsweise und Namenskonventionen benötigen, besuchen sie bitte unsere Hilfeseiten.

5 files selected. Click here to change selection.

Type	Number	Position	Document	Batch	Probe	Files	Status	V
ZGN	10003377305 / 000	00050 coupling core machine 11594550	Inspection certificate -3.1 / EN 10204	Batch 12345	Probe 567	<div>Select file</div>	DIS Delivered (ZE)	03
ZGN	10003377303 / 000	00050 coupling core machine 11594550	Declaration of compliance - 2.1/EN10204	Batch 0000	Probe optional	<div>DIR_MAN_10003373327_000_Q3A - Kopie.pdf DIR_MAN_10003373327_001_Q3A - Kopie - Kopie.pdf DIR_MAN_10003373800_000_Q3A - Kopie - Kopie - Kopie.pdf DIR_REP_10003371991_000_Q3A (2).pdf DIR_REP_10003375960_001_Q3A - Kopie - Kopie.pdf</div>		01
ZGN	10003377304 / 000	00050 coupling core machine 11594550	Messprotokol Grundrahmen	Batch optional	Probe optional	<div>Clear selection</div>		01
ZGN	10003377303 / 001	00050 coupling core machine 11594550	Declaration of compliance - 2.1/EN10204	Batch 3456	Probe optional	<div>File selected</div>	DIS to Deliver (IE)	04
MAN	10003377297 / 000	00051 coupling core machine 11594550	BA_ Kupplung Kernmaschine _in EN			<div>Select file</div>		00
MAN	10003377297 / 001	00052 coupling core machine	BA_ Kupplung Kernmaschine _in PT				DIS Approved	03

Zuordnung der Dokumente

Bereits zugewordnetes Dokument

Durch klicken auf „Datei auswählen“ können die ausgewählten Dokumente zugewiesen werden.

Bereits zugewiesene Dokumente werden grau hinterlegt und können nicht direkt einer weiteren Position zugeordnet werden. Ist dieses nötig, muss der Upload abgeschlossen werden und der Vorgang für die weiteren Position erneut gestartet werden.

Wichtig: Es kann zu jedem Datensatz nur **1** Datei hochgeladen werden.

# Training: SupplierDocPortal - MANgo

## 5. Dokumenteneinreichung

## 4. Upload starten

MANGO

Anfragen

Bestellungen

Lieferanten

Statistics

Hilfe

Profil

### CustDoc Upload Wizard

Order 8000008

Bitte verwenden sie die Schaltfläche unten um Dateien per Drag and Drop oder durch Auswahl hinzuzufügen. Informationen wie Bestellnummer, Position, etc. werden automatisch ausgewertet, wenn die Dateinamen unserer Namenskonvention entsprechen.

Andernfalls geben sie bitte die erforderlichen Daten ein. Falls sie mehr Information über die Funktionsweise und Namenskonventionen benötigen, besuchen sie bitte unsere Hilfeseiten.

5 files selected. Click here to change selection.

Type	Number	Position	Document	Batch	Probe	Files	Status	V
ZGN	10003377305 / 000	00050 coupling core machine 11594550	Inspection certificate -3.1 / EN 10204	Batch 12345	Probe 567	<div>Select file</div>	DIS Delivered (ZE)	03
ZGN	10003377303 / 000	00050 coupling core machine 11594550	Declaration of compliance - 2.1/EN10204	Batch 0000	Probe optional	<div>DIR_MAN_10003373327_000_Q3A - Kopie.pdf DIR_MAN_10003373327_001_Q3A - Kopie - Kopie.pdf DIR_MAN_10003373800_000_Q3A - Kopie - Kopie - Kopie.pdf DIR_REP_10003371991_000_Q3A (2).pdf DIR_REP_10003375960_001_Q3A - Kopie - Kopie.pdf</div>		01
ZGN	10003377304 / 000	00050 coupling core machine 11594550	Messprotokol Grundrahmen	Batch optional	Probe optional	<div>Clear selection</div>		01
ZGN	10003377303 / 001	00050 coupling core machine 11594550	Declaration of compliance - 2.1/EN10204	Batch 3456	Probe optional			00
MAN	10003377297 / 000	00051 coupling core machine 11594550	BA_ Kupplung Kernmaschine _in EN			<div>File selected</div>	DIS to Deliver (IE)	04

Abbrechen

Upload starten...

Sind die Dokumente den Positionen zugeordnet, kann der Upload mittels dem Button „Upload starten“ gestartet werden.



# Training: SupplierDocPortal - MANgo

## 5. Dokumenteneinreichung

Die Einreichung von Dokumenten ist jederzeit möglich.

Auch eine Wiedereinrichtung der Dateien ist jederzeit möglich, jedoch sollte dieses bei genehmigten Dokumenten vermieden werden, da hierdurch ein neuer Prüfprozess angestoßen wird.

Erläuterung des Status und die damit verbundenen Aktionen

Aktion Lieferant	
DIS to Deliver (IE)	Dokument muss durch den Lieferanten hochgeladen werden <ul style="list-style-type: none"><li>- Ersteinreichungen</li><li>- Nachlieferung von zurückgewiesenen Dokumenten</li></ul>
Aktion MAN	
Not yet processed	Dokument wurde vom Lieferanten erfolgreich hochgeladen und wird im System abgelegt (temporärer Status)
DIS under review	Dokument wurde hochgeladen und befindet sich in der Prüfung
DIS Delivered (ZE)	
Keine Aktionen	
DIS Approved	Dokument wurde geprüft und genehmigt (Keine weitere Aktion notwendig)
DIS Checked OK (PR)	



# **6 Hinzufügen oder Ändern einer Chargen-Nummer (nur Zeugnisse)**

# Training: SupplierDocPortal - MANgo

## 6. Hinzufügen oder Ändern einer Chargen-Nummer (nur Zeugnisse)

Bei Zeugnissen (Dokumententyp ZGN) ist es möglich, dass die Charge geändert, bzw. eine neue Charge hinzugefügt wird.









Hierfür stehen zwei weitere Button zur Verfügung.



-  Add additional batch
-  Save batch


**CustDoc Upload Wizard** Order: 80000005

Bitte verwenden sie die Schaltfläche unten um Dateien per Drag and Drop oder durch Auswahl hinzuzufügen. Informationen wie Bestellnummer, Position, etc. werden automatisch ausgewertet, wenn die Dateinamen unserer Namenskonvention entsprechen. Andernfalls geben sie bitte die erforderlichen Daten ein. Falls sie mehr Information über die Funktionsweise und Namenskonventionen benötigen, besuchen sie bitte unsere Hilfeseiten.

Drop your files here or click to upload

Type	Number	Position	Document	Files	Status	V
ZGN	10003377305 / 000	00050 coupling core machine 11594550	Inspection certificate -3.1 / EN 10204	Batch 12345 Probe 567   <span>Waiting for files...</span>	DIS Delivered (ZE)	03
ZGN	10003377303 / 000	00050 coupling core machine 11594550	Declaration of compliance - 2.1/EN10204	Batch 0000 Probe optional   <span>Waiting for files...</span>	DIS Delivered (ZE)	01
ZGN	10003377304 / 000	00050 coupling core machine 11594550	Messprotokoll Grundrahmen	Batch optional Probe optional   <span>Waiting for files...</span>	DIS Delivered (ZE)	01
ZGN	10003377303 / 001	00050 coupling core machine 11594550	Declaration of compliance - 2.1/EN10204	Batch 3456 Probe optional   <span>Waiting for files...</span>	DIS to Deliver (IE)	00
MAN	10003377297 / 000	00051 coupling core machine 11594550	BA_ Kupplung Kernmaschine _in EN	<span>Waiting for files...</span>	DIS to Deliver (IE)	04

**Batch optional** **Probe optional**   Save batch

**Batch 3456** **Probe optional**   Add additional batch

# Training: SupplierDocPortal - MANgo

## 6. Hinzufügen oder Ändern einer Chargen-Nummer (nur Zeugnisse)

### 1. Hinzufügen einer Charge

Batch	Probe
optional	optional
3456	optional

Are you sure to add a new batch? Please type in your new batch number. You cannot undo this action.

Batch number

Cancel OK

Im Status „ZE“ und „PR“ ist mit dem Button  das **Anlegen einer neuen Charge** möglich. Es öffnet sich ein Fenster zur **Angabe von Charge** („Batch“).

Die Charge wird durch Angabe einer Charge und **betätigen mit „OK“** angelegt. Sie erscheint als **neue Zeile** in der **Version „00“**, die Teildokumentenummer **wurde um + 001 erhöht**.

# Training: SupplierDocPortal - MANgo

## 6. Hinzufügen oder Ändern einer Chargen-Nummer (nur Zeugnisse)

### 2. Ändern einer Charge

The screenshot shows a web interface for adding or editing batches. It features two rows of input fields. The first row has a 'Batch' field with the text 'optional' and a 'Probe' field with the text 'optional'. The second row has a 'Batch' field with the value '3456' and a 'Probe' field with the text 'optional'. To the right of each row are two buttons: a plus sign (+) and a checkmark (✓). A blue callout bubble labeled 'Add additional batch' points to the plus sign button in the second row. Another blue callout bubble labeled 'Save batch' points to the checkmark button in the first row.

Das **Ändern** beziehungsweise **Korrigieren** einer Chargennummer oder einer Probe ist im **Status „IE“** und **„ZE“** möglich.

In den Feldern Batch und Probe können die neuen Informationen eingegeben werden und mit ☒ gespeichert werden.

# Training: SupplierDocPortal - MANgo

## 6. Hinzufügen oder Ändern einer Chargen-Nummer (nur Zeugnisse)

### Bitte beachten Sie:

Wird die Angabe der Charge für ein Zeugnis zwingend benötigt, ist diese entsprechend gekennzeichnet. Für diese Zeugnisse öffnet sich nach der Zuweisung des Dokuments ein Detailfenster, in das die Chargennummer eingetragen werden muss. Bitte tragen Sie hier Ihre eindeutige Identifikationsnummer zur Gewährleistung der Rückverfolgbarkeit vom Bauteil zum Zeugnis ein.

Zeugnisse	10003319177 / 000	01160 Spacer bushing RG-Side (11544421) 11550948	Inspection certificate -3.1 / EN 10204	<b>Batch benötigt</b>	Probe optional	<input type="checkbox"/> <input checked="" type="checkbox"/>	Warte auf Zuweisung...	DIS to Deliver (IE)	00
-----------	-------------------	---	---	---------------------------	-------------------	--	------------------------	---------------------	----

↓

Bei diesem Dokument wird eine Batch Nummer benötigt. Bitte geben Sie hier die Batch Nummer ein.

Cancel OK

# **7 Nachrichten (Upload-Historie und Rückweisungen)**

# Training: SupplierDocPortal - MANgo

Nachrichten (Upload-Historie und Rückweisungen)

## Nachrichten

Jede Bestellung besitzt eine eigenen Nachrichtenbereich

In dem Nachrichtenbereich ist zum einen die Upload-Historie und zum anderen die Rückweisungen zu finden

## Bestellungen

Dokumentenverwaltung für Bestellungen

Filter...

10

		Datum↓	Bestellung	Position	Lieferant	
>	030	22.03.2022	8000008	21	0002118724 Lieferant A	<div><div>📄</div><div>🔄</div><div>🗑️</div></div>
>	030	15.03.2022	8000005	3	0002118724 Lieferant A	<div><div>📄</div><div>🔄</div><div>🗑️</div></div>
>	030	04.02.2022	4944729	2	0002118724 Lieferant A	<div><div>📄</div><div>🔄</div><div>🗑️</div></div>
>	030	26.01.2022	4944397	49	0002118724 Lieferant A	<div><div>📄</div><div>🔄</div><div>🗑️</div></div>



# Training: SupplierDocPortal - MANgo

Nachrichten (Upload-Historie und Rückweisungen)

## Rückweisung von Dokumenten

Wird ein Dokument seitens MAN ES zurückgewiesen, wird eine Mail an die Person, die das Dokument eingereicht hat, versendet.

Auf der MANgo-Oberfläche sind die Rückweisungen unter der Punkt „Nachrichten“ zu finden.

Log für Bestellung # 8000008

Nur Complain anzeigen ☐

Datum	Datei	Nachricht	Link
20.04.2022 15:41	DIR_TED_10003377643_001_10_20220420134108861.pdf	Datei hochgeladen.	
19.04.2022 08:44	DIR_DRW_10003376889_001_00_20220419064427891.pdf	Datei hochgeladen.	
14.04.2022 13:34	Complaint_0008000008_00053_20220414_133007_descr.txt	Keine Nachricht zur Anzeige vorhanden.	Protokoll herunterladen
14.04.2022 13:18	DIR_DRW_10003376890_001_03_20220414111835610.pptx	Datei hochgeladen.	
14.04.2022 12:39	DIR_DRW_10003376890_001_02_20220414103927687.xlsx	Datei hochgeladen.	
14.04.2022 10:49	Complaint_0008000008_00053_20220414_104529_descr.txt	Keine Nachricht zur Anzeige vorhanden.	Protokoll herunterladen
14.04.2022 10:46	DIR_DRW_10003376890_001_02_20220414084550278.pdf	Datei hochgeladen.	

Mittels Filter kann dieser Bereich auf die Rückweisungen eingegrenzt werden

Log für Bestellung # 8000008

Nur Complain anzeigen ☒

Datum	Datei	Nachricht	Link
14.04.2022 13:34	Complaint_0008000008_00053_20220414_133007_descr.txt	Keine Nachricht zur Anzeige vorhanden.	Protokoll herunterladen
14.04.2022 10:49	Complaint_0008000008_00053_20220414_104529_descr.txt	Keine Nachricht zur Anzeige vorhanden.	Protokoll herunterladen
14.04.2022 10:19	Complaint_0008000008_00053_20220414_101903_descr.txt	Keine Nachricht zur Anzeige vorhanden.	Protokoll herunterladen

Durch klicken auf den Button „ Protokoll herunterladen“, können die nötigen Informationen heruntergeladen werden.

All data provided in this document is non-binding.

This data serves informational purposes only and is especially not guaranteed in any way.

Depending on the subsequent specific individual projects, the relevant data may be subject to changes and will be assessed and determined individually for each project. This will depend on the particular characteristics of each individual project, especially specific site and operational conditions.